

KURZANLEITUNG WebUntis für Schüler

Einstieg über das Internet (Internet Explorer, Firefox, ...) über die Schul-Homepage
<http://www.klg.or.at>




 Office 365 Anmeldung

OIDC Anmeldung

oder

Benutzername

Vorname.Nachname

Passwort 

kein Passwort. Muss beim
Ersteinstieg geändert werden!

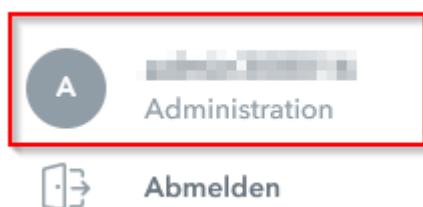
Login

Die Vor- und Nachnamen wurden aus der Klassenliste importiert: etwaige Umlaute wurden umgewandelt, Bindestriche so benutzen, wie sie auf der Klassenliste (Sokrates) stehen!

z.B.: Anna-Maria.Muellner

Für Smartphones kann die App (Android, iOS) „Untis mobile“ heruntergeladen werden.
Man sieht dann immer seinen (inkl. UÜ, Wapfl) aktuellen Stundenplan!


Man muss zuerst über das Web einsteigen und sich den QR Code „holen“.



Erziehungsberechtigter



E-Mail Adresse


@edu.klg.or.at



Im Menüpunkt „Allgemein“ muss die eigene Mailadresse (...@edu.klg.or.at) stehen!
Im Menüpunkt „Freigaben“ kann der Zugriff über Untis Mobile aktiviert werden.

Allgemein Freigaben

Zugriff über Untis Mobile

 Deaktivieren

 Anzeigen